IsoControl ECo

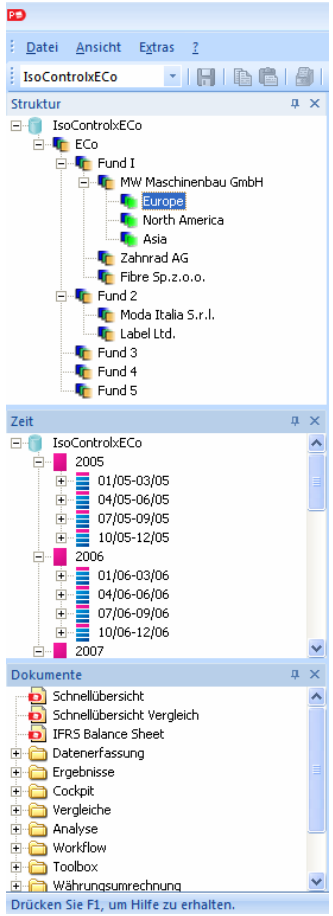

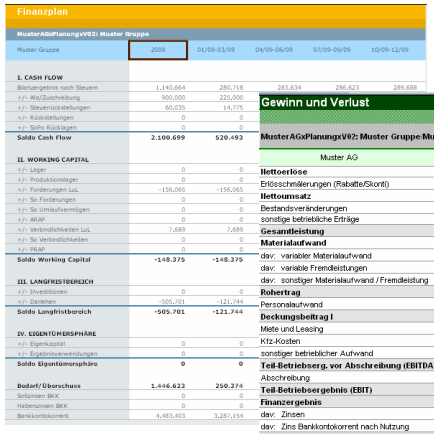

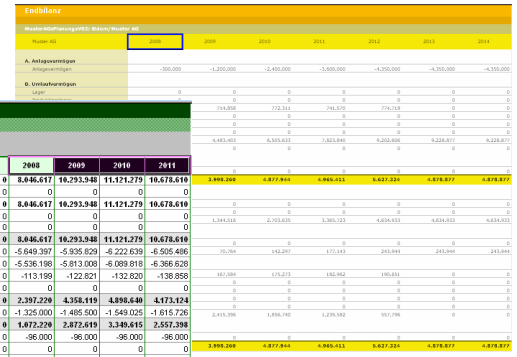

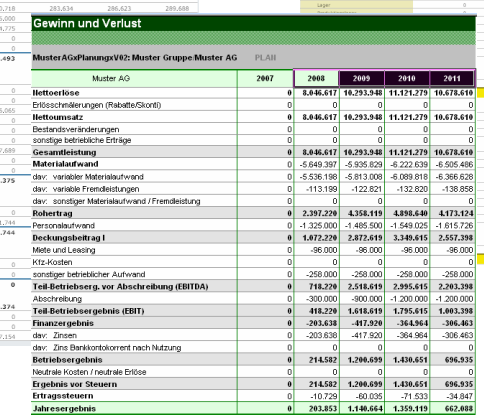

Muster AG	2007	2008	2009	2010	2011
Nettoerlöse	0	8.046.617	10.293.948	11.121.279	10.678.610
Erlösschmälerungen (Rabatte/Skonti)	0	0	0	0	0
Nettoumsatz	0	8.046.617	10.293.948	11.121.279	10.678.610
Bestandsveränderungen	0	0	0	0	0
sonstige betriebliche Erträge	0	0	0	0	0
Gesamtleistung	0	8.046.617	10.293.948	11.121.279	10.678.610
Materialaufwand	0	-5.849.397	-5.935.829	-6.222.639	-6.505.486
dav: variabler Materialaufwand	0	-5.536.198	-5.813.008	-6.089.818	-6.366.628
dav: variable Fremdleistungen	0	-113.199	-122.821	-132.820	-138.858
dav: sonstiger Materialaufwand / Fremdleistung	0	0	0	0	0
Rohertrag	0	2.397.220	4.358.119	4.898.640	4.173.124
Personalaufwand	0	-1.325.000	-1.485.500	-1.549.025	-1.615.726
Deckungsbeitrag I	0	1.072.220	2.872.619	3.349.615	2.557.398
Miete und Leasing	0	-96.000	-96.000	-96.000	-96.000
Kfz-Kosten	0	0	0	0	0
sonstiger betrieblicher Aufwand	0	-258.000	-258.000	-258.000	-258.000
Teil-Betriebserg. vor Abschreibung (EBITDA)	0	718.220	2.518.619	2.995.615	2.203.398
Abschreibung	0	-300.000	-900.000	-1.200.000	-1.200.000
Teil-Betriebsergebnis (EBIT)	0	418.220	1.618.619	1.795.615	1.003.398
Finanzergebnis	0	-203.638	-417.920	-364.964	-306.463
dav: Zinsen	0	-203.638	-417.920	-364.964	-306.463
dav: Zins Bankkontokorrent nach Nutzung	0	0	0	0	0
Betriebsergebnis	0	214.582	1.200.699	1.430.651	696.935
Neutrale Kosten / neutrale Erlöse	0	0	0	0	0
Ergebnis vor Steuern	0	214.582	1.200.699	1.430.651	696.935
Ertragssteuern	0	-10.729	-60.035	-71.533	-34.847
Jahresergebnis	0	203.853	1.140.664	1.359.119	662.088

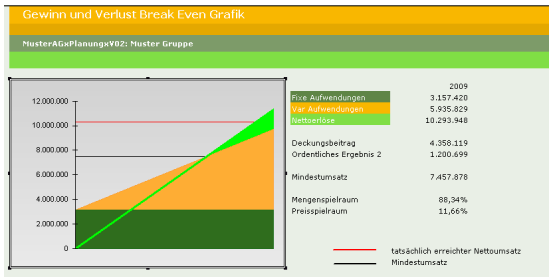

	Cash Flow	Working Capital	Eigentümersphäre	Langfristbereich	Bedarf/Überschuss
2009	2.100.699	-148.375	0	-505.701	1.446.623
01/09-03/09	520.493	-148.375	0	-121.744	250.374
04/09-06/09	523.562	0	0	-124.813	398.750
07/09-09/09	526.709	0	0	-127.959	398.750
10/09-12/09	529.935	0	0	-131.185	398.750

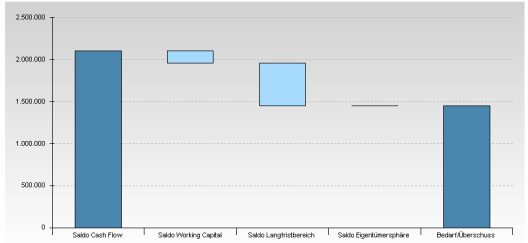

© R. Schubert Management & Advisory All rights reserved. www.CFROI.de